

Guia per a entitats, empreses i ciutadans

Manual per presentar sol·licituds
de subvenció telemàticament



Diputació de Girona

Com presentar una sol·licitud de subvenció
telemàticament



Com fer un enviament a través de la plataforma
de subvencions (entitats, empreses i ciutadans)



Suport, per via telefònica, al **972 185 000** i,
per correu electrònic, a ***subvencionsenlinia@ddgi.cat***

Com presentar una sol·licitud de subvenció telemàticament

Per presentar la sol·licitud d'una subvenció telemàticament a la Diputació de Girona cal:

1

Descarregar el document PDF de la **sol·licitud actual** de la subvenció, que es troba al web de la Diputació de Girona (<http://www.ddgi.cat/subvencions>), junt amb la informació de la subvenció corresponent.

2

Obrir el document PDF amb l'Adobe Acrobat Reader DC o superior.

3

Emplenar els camps del formulari.

Un cop el document sigui definitiu, signar electrònicament el PDF i guardar el document. Per signar la sol·licitud cal un **certificat digital**.



Quins són els certificats admesos per la Diputació de Girona?

A la Seu Electrònica de la Diputació, dins l'apartat «**Sistemes de signatura electrònica**» trobareu els certificats més comuns i com sol·licitar-los.

També podeu consultar tota la relació de certificats admesos a la guia: «**Identificació i autenticació de la ciutadania i les empreses: certificats digitals admesos**».



Quin certificat recomanem?

Recomanem preferentment la utilització d'un certificat digital de representant de persona jurídica. A la guia «**Com crear un certificat de representant de l'FNMT**» s'explica com obtenir-lo.



Quina altra documentació cal adjuntar?

Cal que la sol·licitud de la subvenció s'acompanyi del model de document «**Declaració responsable**», emplenat degudament.

Trobareu el model de declaració juntament amb tota la documentació específica de la línia de subvenció.

El document PDF de declaració responsable s'ha de presentar **signat electrònicament amb el mateix certificat digital amb què s'hagi signat el document PDF de la sol·licitud de subvenció**.

Com fer un enviament a través de la plataforma de subvencions (entitats, empreses i ciutadans)

Passos per fer l'enviament

1


Accediu al mòdul de gestió

<https://seu.ddgi.cat/tramits-subvencions-entitats>

2

Identifiqueu-vos

S'admeten els certificats digitals emesos per totes les entitats de certificació classificades pel Consorci d'Administració Oberta de Catalunya com a vàlides per identificar els ciutadans i les empreses davant de les administracions públiques catalanes.

Consorci d'Administració Oberta de Catalunya

Català | Castellà | Ajuda


Si us plau, inicieu sessió per continuar...

Identifiqueu-vos amb el mòbil

Document identificatiu

NIF


Número de mòbil

 Utilitza el meu idCAT Mòbil

[Què és idCAT Mòbil?](#) [Donar-me d'alta](#)

L'ús d'aquest servei implica l'acceptació de les seves condicions d'ús


O altres sistemes


 Certificat digital: DNIE, idCAT ...

AjudaCancel·la sessió

2018 Consorci Administració Oberta de Catalunya. Tots els drets reservats [Utilitzen cookies](#)

Servei prestat pel Consorci Administració Oberta de Catalunya



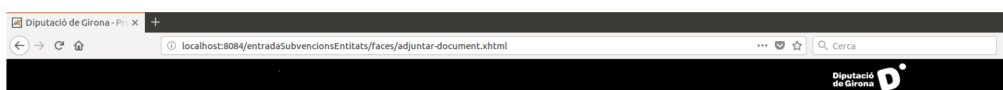


3

Finalitzeu l'enviament

Un cop us hàgiu autenticat, heu de seguir els passos següents:

- Seleccioneu la subvenció.
- Escolliu el tipus d'operació.
- Empleneu les dades del beneficiari.
- Adjunteu la documentació necessària.
- Finalitzeu la tramesa.



Tràmits subvencions per a entitats, empreses i ciutadania

1

Subvenció

Selecciona la subvenció *

— Selecciona —

2

Tipus d'operació a realitzar

Operació *

— Selecciona —

3

Dades del beneficiari

Tipus beneficiari *

— Selecciona —

Nom: *

Tipus document: *

— Selecciona —

Número document: *

Document identificatiu del beneficiari

4

Dades del sol·licitant

Tipus sol·licitant *

— Selecciona —

Nom: *

Primer cognom: *

Segon cognom: *

Tipus document: *

— Selecciona —

Número document: *

Document identificatiu del sol·licitant

5

Documentació a presentar

Documents:

Sol·licitud

Sol·licitud_subvencions_esdeveniments... .pdf

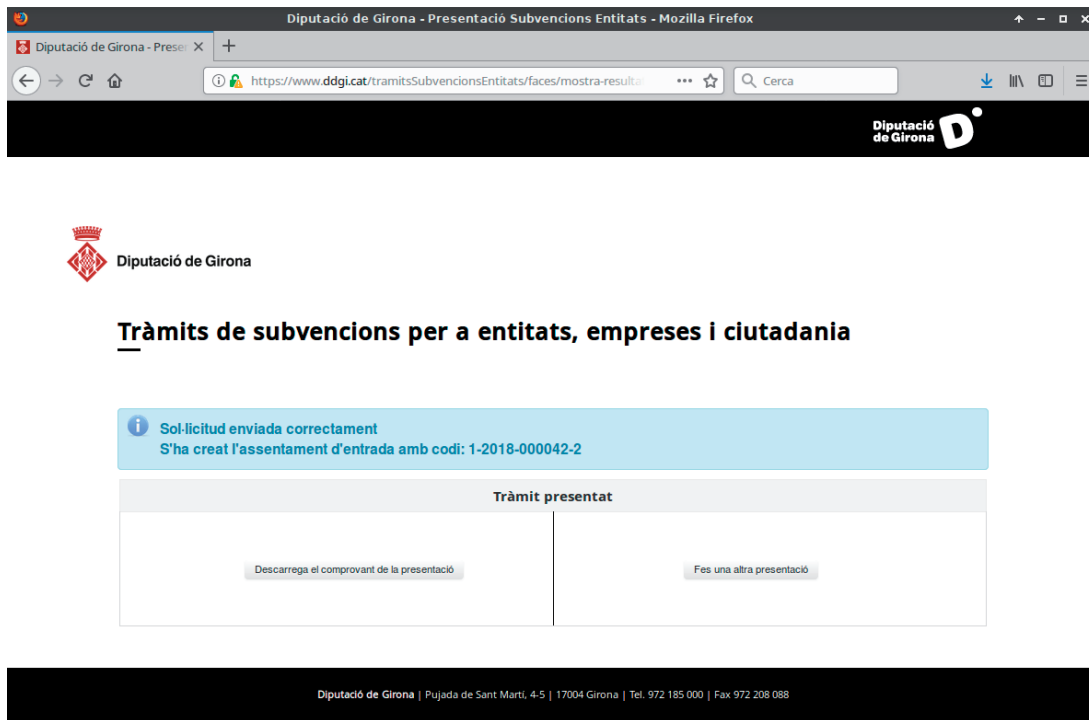
Memòria justificativa

Memòria justificativa_subvenció... .pdf

➕ Afegir més documents

✓ Fes enviament

Un cop feta la tramesa es mostrarà una pantalla i que us informará que l'enviament s'ha realitzat correctament, us mostrarà el codi de l'assentament i us donarà l'opció de descarregar-vos el comprovant d'haver presentat la sol·licitud.



The screenshot shows a web browser window with the title "Diputació de Girona - Presentació Subvencions Entitats - Mozilla Firefox". The address bar shows the URL "https://www.ddgi.cat/tramitsSubvencionsEntitats/faces/mostra-resulta...". The page header features the Diputació de Girona logo and name. The main content area displays the following:

Diputació de Girona

Tràmits de subvencions per a entitats, empreses i ciutadania

Sol·licitud enviada correctament
S'ha creat l'assentament d'entrada amb codi: 1-2018-000042-2

Tràmit presentat	
Descarrega el comprovant de la presentació	Fes una altra presentació

The footer contains the contact information: Diputació de Girona | Pujada de Sant Martí, 4-5 | 17004 Girona | Tel. 972 185 000 | Fax 972 208 088